

Seiten anlegen


Erstellen

Filter


Hilfe

Bereich auswählen


All Intranet




Leere Seite
Mit einer leeren Seite starten.




Blog-Eintrag
Neuigkeiten und Ankündigungen mit Ihrem Team teilen.




Besprechungsnotizen
Planen Sie Besprechungen und teilen Sie Notizen und Aktionen mit Ihrem Team.




Dateiliste
Entwurfsvorlage um Dateien hochzuladen und mit Ihrem Team zu teilen.




Eine Verknüpfung freigeben
Teilen und diskutieren Sie Webinhalte wie Artikel und Videos mit Ihrem Team.



Entscheidung
Zeichnen Sie wichtige Projektentscheidungen auf und teilen Sie sie Ihrem Team mit.



Fehlerbehebungsartikel
Stellen Sie Lösungen für häufig auftretende...




How-To Artikel
Stellen Sie Schritt für Schritt-Anleitungen für...

Erstellen oder verändern Sie Vorlagen für den ausgewählten Bereich

Erstellen

Schließen

 Shortcuts:

"c"