

DOIs zwischen Repository Konten übertragen

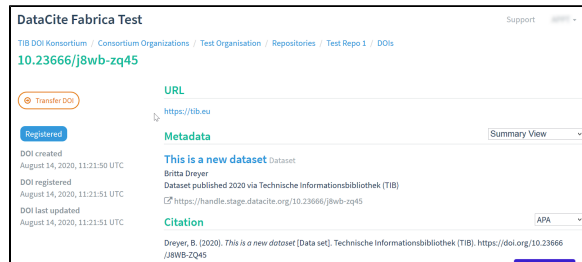
In *Consortium Organization* Konten können Sie DOIs zwischen Ihren *Repository* Konto übertragen. Sie können DOIs nur in ein von Ihnen verwaltetes *Repository* Konto übertragen. Bitte kontaktieren Sie den DOI-Service (doi@tib.eu), wenn Sie eine DOI auf ein nicht von Ihnen verwaltetes *Repository* Konto übertragen möchten.

Inhalt

- Übertragung einer einzelnen DOI
- Alle DOIs von einem Repository Konto in ein anderes übertragen
- DOIs auf mehrere Repository Konten übertragen

Übertragung einer einzelnen DOI

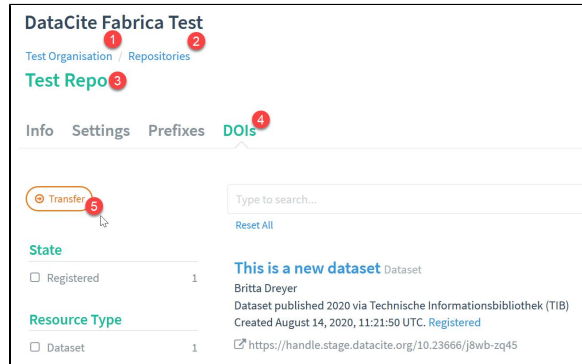
Navigieren Sie im *Consortium Organization* Konto zu der DOI, die Sie übertragen möchten. Klicken Sie oben links auf die Schaltfläche „Transfer DOI“, um den Vorgang zu beginnen.



Wählen Sie im nächsten Schritt mit Hilfe der Dropdown-Box das *Repository* Konto aus, in das der DOI übertragen werden soll. Klicken Sie auf die Schaltfläche „Transfer DOI“, um den Transfer abzuschließen.

Alle DOIs von einem Repository Konto in ein anderes übertragen

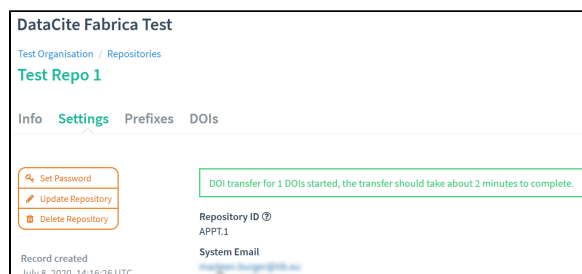
Gehen Sie auf die Registerkarte „Repositories“ im *Consortium Organization* Konto. Wählen Sie das *Repository* Konto, von dem Sie alle DOIs übertragen möchten. Sie sehen jetzt das *Repository* Konto Dashboard, aber mit speziellen Rechten, die nur in dem *Consortium Organization* Konto zur Verfügung stehen. Wechseln Sie zur Registerkarte „DOIs“ im *Repository* Konto Dashboard. Sie sehen eine Liste aller DOIs, die von diesem *Repository* Konto verwaltet werden. Klicken Sie auf die Schaltfläche „Transfer“, um den Transfer aller DOIs dieses *Repository* Konto zu starten.



Im nächsten Schritt wählen Sie mit Hilfe der Dropdown-Box das *Repository* Konto aus, in das die DOIs übertragen werden sollen. Klicken Sie auf die Schaltfläche „Transfer DOI“, um den DOI-Transfer einzuleiten.

Hinweis: Falls Sie die DOI-Liste mithilfe der Filter auf der linken Seite einschränken wird dies beim Transfer nicht berücksichtigt. Es werden trotz des Filters alle DOI des *Repository* Kontos transferiert.

Auf der Abschlusseite erhalten Sie eine Schätzung der Zeit, die für die Fertigstellung des Transfers voraussichtlich benötigt wird.



DOIs auf mehrere *Repository* Konten übertragen

Wenn Sie DOIs auf mehrere *Repository* Konten übertragen möchten, können Sie entweder jede DOI einzeln übertragen oder bei DataCite anfragen, ob die Übertragung dort durchgeführt werden kann.